



## CHƯƠNG TRÌNH TẬP HUẤN

---

# DỊCH VỤ THUẾ ĐIỆN TỬ (ETAX)

*TP.HCM, tháng 11 năm 2019*



## Nội dung trình bày

1. Tổng quan về dịch vụ thuế điện tử.
2. Giới thiệu dịch vụ thuế điện tử dành cho NNT.
3. Giới thiệu dịch vụ thuế điện tử dành cho cán bộ thuế và quản trị hệ thống.
4. Giới thiệu phân hệ hỏi đáp trên dịch vụ thuế điện tử.
5. Giới thiệu phân hệ đăng ký thuế trên dịch vụ thuế điện tử và các bước xử lý dữ liệu trên hệ thống TMS.



## **CĂN CỨ THỰC HIỆN DỊCH VỤ THUẾ ĐIỆN TỬ (ETAX)**

---

- Căn cứ Luật Quản lý thuế số 78/2006/QH11 ngày 29/11/2006: Luật sửa đổi, bổ sung một số điều của Luật Quản lý thuế số 21/2012/QH12 ngày 20/11/2012; Luật sửa đổi, bổ sung một số điều của Luật Quản lý thuế số 71/2014/QH13 ngày 26/11/2014; Luật sửa đổi, bổ sung một số điều của Luật Quản lý thuế số 106/2016/QH13 ngày 06/4/2016 và các văn bản hướng dẫn thi hành;
- Căn cứ Nghị định số 165/2018/NĐ-CP ngày 24/12/2018 của Chính phủ quy định về giao dịch điện tử trong hoạt động tài chính;
- Căn cứ Nghị định số 130/2018/NĐ-CP ngày 27/09/2018 của Chính phủ quy định chi tiết thi hành Luật giao dịch điện tử về chữ ký số và dịch vụ chứng thực chữ ký số;



## **CĂN CỨ THỰC HIỆN DỊCH VỤ THUẾ ĐIỆN TỬ (ETAX)**

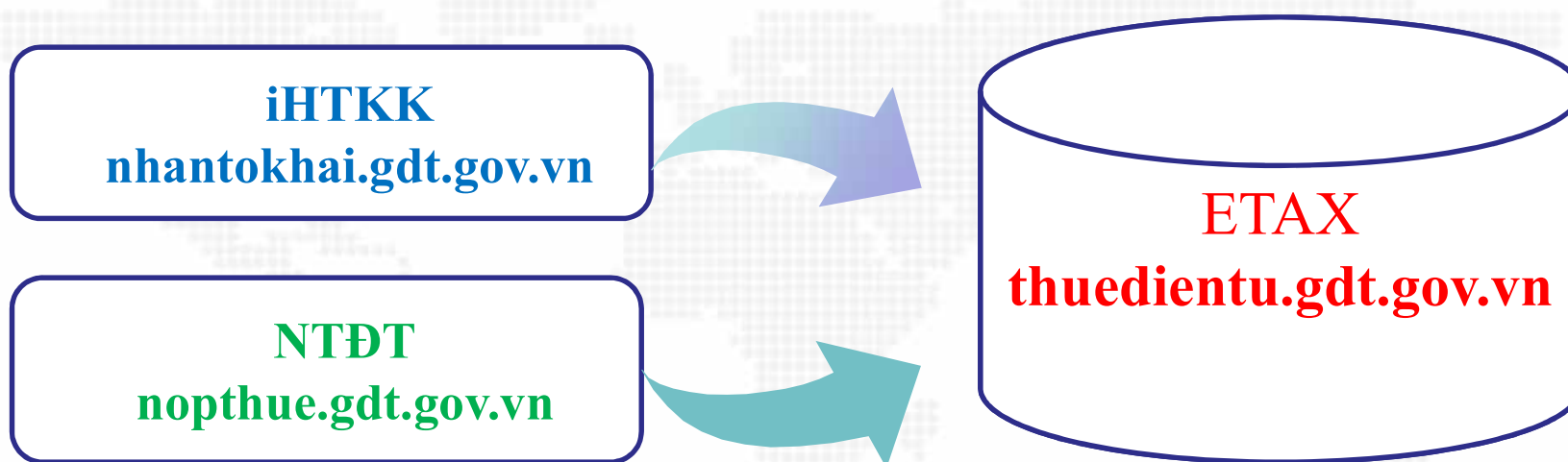
---

- Căn cứ Thông tư số 110/2015/TT-BTC ngày 28/07/2015 của Bộ Tài chính hướng dẫn giao dịch điện tử trong lĩnh vực thuế;
- Căn cứ Thông tư số 66/2019/TT-BTC ngày 20/09/2019 của Bộ Tài chính sửa đổi, bổ sung một số điều của Thông tư số 110/2015/TT-BTC ngày 28/07/2015 của Bộ Tài chính hướng dẫn giao dịch điện tử trong lĩnh vực thuế.



## GIỚI THIỆU VỀ DỊCH VỤ THUẾ ĐIỆN TỬ (ETAX)

- Hệ thống eTax thay thế hoàn toàn cho hệ thống iHTKK và NTĐT.



Cục thuế TP.HCM là một trong những đơn vị cuối cùng thực hiện triển khai hệ thống eTax (tháng 02/2020)



## GIỚI THIỆU VỀ DỊCH VỤ THUẾ ĐIỆN TỬ (ETAX) – PHÂN HỆ NNT

---

- Các chức năng/ tiện ích mới tạo thuận lợi cho NNT:
  - + **Tính năng tập trung:** NNT đăng nhập vào 01 hệ thống để sử dụng tất cả các dịch vụ khai, nộp, hoàn thuế, tra cứu nghĩa vụ thuế và sẽ mở rộng các dịch vụ khác (thông báo thuế, hỏi đáp, đăng ký thuế, dịch vụ cho cá nhân).
  - + **Chức năng tra cứu:** Tra cứu các hồ sơ thuế đã gửi đến CQT, các thông báo là kết quả xử lý của các hồ sơ thuế, tra cứu thông tin nghĩa vụ thuế, số thuế phải nộp.





## GIỚI THIỆU VỀ DỊCH VỤ THUẾ ĐIỆN TỬ (ETAX) – PHÂN HỆ NNT

---

- + **Chức năng quản trị doanh nghiệp:** Cho phép từ 01 tài khoản quản trị (tài khoản chính) có thể tạo thêm các tài khoản cho các chức danh khác nhau trong doanh nghiệp như Giám đốc, Kế toán trưởng, Kế toán viên,... giúp cho việc kiểm soát trách nhiệm các thành viên một cách đảm bảo, linh hoạt.
- + **Giao diện mới:** Các màn hình làm việc được thiết kế lại, bổ sung thêm các tính năng mới nhưng vẫn giữ kết cấu cơ bản như iHTKK, NTĐT để NNT dễ dàng làm quen với hệ thống mới.



# DỊCH VỤ THUẾ ĐIỆN TỬ (ETAX) – PHÂN HỆ NNT

## DỊCH VỤ THUẾ ĐIỆN TỬ

### Doanh nghiệp

Đăng ký sử dụng dịch vụ

Quản lý tài khoản

Quản lý Doanh nghiệp

Khai thuế điện tử

Nộp thuế điện tử

Hoàn thuế

Tra cứu thông tin

Hỏi đáp

Thông báo thuế

Đăng ký thuế

### Cá nhân

Đăng ký sử dụng dịch vụ

Kê khai TTS

QTT TNCN

Chức năng mới

Bổ sung tiện ích





## So sánh ETax và iHTKK, NTĐT

	eTax	iHTKK/ NTĐT
<b>1. Đăng ký sử dụng dịch vụ</b>		
1.1	Chỉ cần 1 lần đăng ký sử dụng dịch vụ NNT có thể sử dụng tất cả các dịch vụ thuế điện tử trên ứng dụng Etax (kiểm tra nếu NNT đã dùng 1 trong 2 dịch vụ trên T-Van thì cho phép đăng ký dịch vụ còn lại)	NNT đăng ký sử dụng dịch vụ trên từng hệ thống (iHTKK, NTĐT)
1.2	NNT có thể đăng ký nhiều chứng thư số cho dịch vụ khai thuế điện tử (đối với dịch vụ NTĐT vẫn chỉ được đăng ký 1 chứng thư số do Ngân hàng quy ước)	NNT chỉ được đăng ký duy nhất 1 chứng thư số cho dịch vụ khai thuế điện tử



## So sánh ETax và iHTKK, NTĐT

	eTax	iHTKK/ NTĐT
1.3	NNT tự đặt mật khẩu đăng nhập khi đăng ký sử dụng dịch vụ thuế điện tử trên Etax	Hệ thống tạo mật khẩu, NNT phải tự đổi
1.4	Ứng dụng Etax cấp 1 tài khoản quản trị và cho phép tài khoản quản trị tạo nhiều tài khoản sử dụng từng dịch vụ tùy vào quy mô DN	Ứng dụng chỉ cho phép NNT sử dụng 1 tài khoản duy nhất
<b>2. Chức năng khai thuế</b>		
	Chức năng tra cứu tờ khai hệ thống bổ sung thêm thông tin thông báo tại kết quả tra cứu: với thông tin bổ sung này NNT có thể tải các thông báo (bước 1 và bước 2) của từng tờ khai mà không phải tìm kiếm từng loại thông báo.	Không hỗ trợ



## So sánh ETax và iHTKK, NTĐT

	eTax	iHTKK/ NTĐT
<b>3. Chức năng nộp thuế</b>		
	Ứng dụng eTax bổ sung thêm chức năng Phê duyệt giấy nộp tiền: NNT có thể phân quyền chức năng lập GNT và phê duyệt GNT cho các tài khoản khác nhau đảm bảo tính kiểm soát chặt chẽ việc nộp thuế khi NNT có nhu cầu	Không hỗ trợ chức năng Phê duyệt giấy nộp tiền (đang sử dụng chức năng Trình ký tương tự tờ khai)
<b>4. Chức năng Hoàn thuế</b>		
	<p>Ứng dụng eTax hỗ trợ luôn chức năng kê khai giấy đề nghị hoàn mà không phải dùng chức năng Đăng ký tờ khai.</p> <p>Tại chức năng tra cứu đề nghị hoàn bổ sung thêm thông tin Thông báo tại kết quả tra cứu: cho phép NNT xem danh sách tất cả các thông báo liên quan đề giấy đề nghị hoàn</p>	<p>NNT phải đăng ký trên chức năng Đăng ký tờ khai</p> <p>Chức năng tra cứu đề nghị hoàn không hỗ trợ hiển thị các thông báo tương ứng của đề nghị hoàn</p>



## So sánh ETax và iHTKK, NTĐT

	eTax	iHTKK/ NTĐT
<b>5. Chức năng Tra cứu</b>		
	Ứng dụng eTax hỗ trợ : Tra cứu nghĩa vụ kê khai, tra cứu số thuế phải nộp, tra cứu nghĩa vụ thuế,... lấy dữ liệu từ hệ thống CQT	Không có
<b>6. Chức năng Thông báo thuế (dự kiến triển khai trong năm 2019)</b>		
	Ứng dụng eTax gửi các thông báo chủ động từ CQT cho NNT (thông báo đơn đốc kê khai, thông báo nợ, phạt,...)	Không có

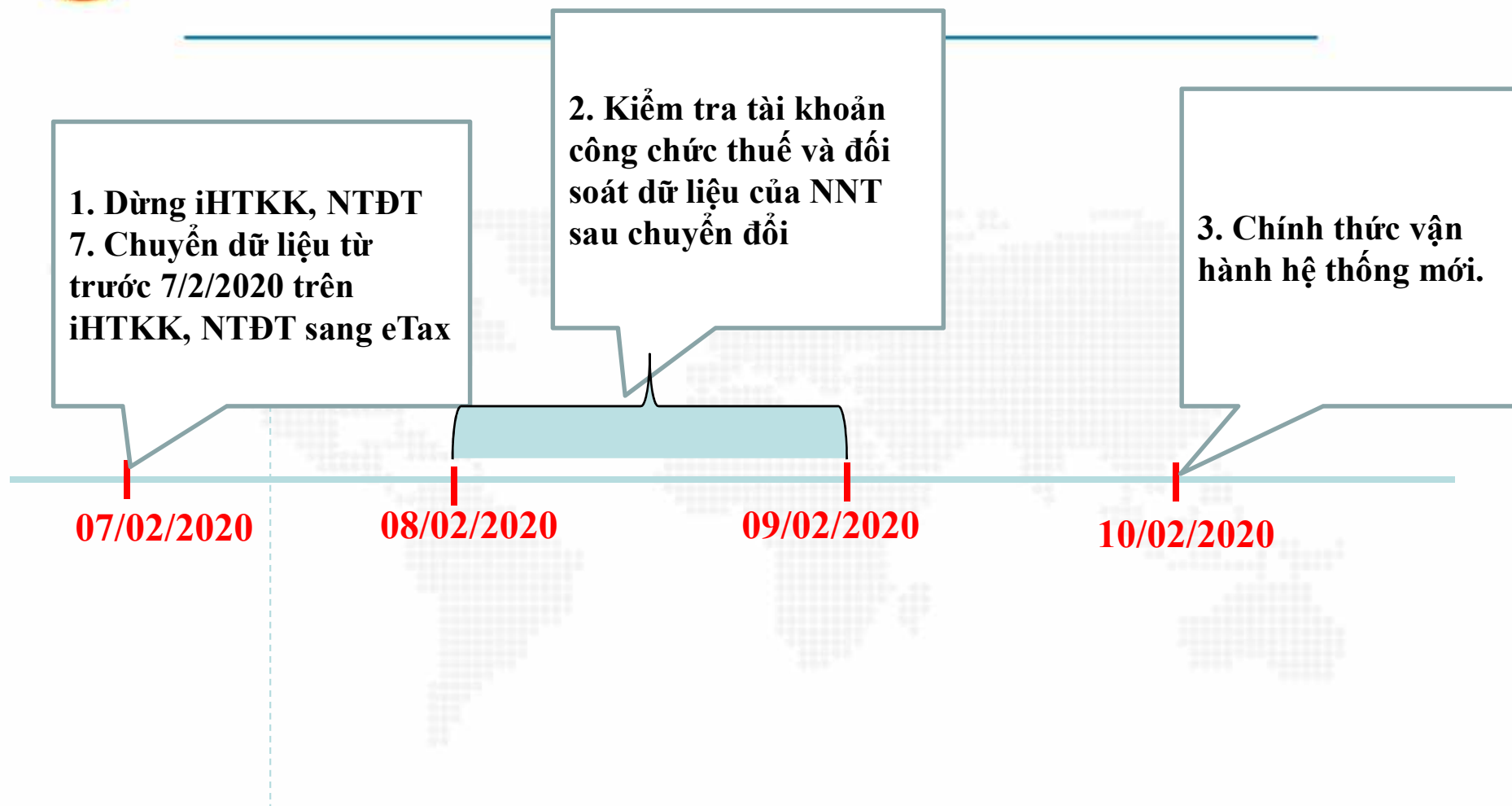


## So sánh ETax và iHTKK, NTĐT

	eTax	iHTKK/ NTĐT
<b>7. Chức năng Đăng ký thuế</b>		
	Cho phép NNT lập, gửi hồ sơ đăng ký cấp MST, nhận kết quả và các thông báo liên quan	Không có
<b>8. Chức năng Hỏi đáp</b>		
	Ứng dụng bổ sung phân hệ Hỏi đáp: cho phép NNT gửi các câu hỏi vướng mắc liên quan đến nghĩa vụ thuế, sắc thuế,...để CQT giải đáp các vướng mắc bằng phương thức điện tử	Không có
<b>9. Trình duyệt Chrome</b>		
	Ứng dụng eTax hỗ trợ chạy ứng dụng trên trình duyệt chrome bằng cách cài đặt bộ cài extension: giảm các lỗi phát sinh trong quá trình và cài đặt thư viện Java	Không hỗ trợ



# Kế hoạch triển khai







## GIỚI THIỆU VỀ DỊCH VỤ THUẾ ĐIỆN TỬ (ETAX) – PHÂN HỆ NNT

- Người nộp thuế (NNT) truy cập sử dụng dịch vụ thuế điện tử (eTax) theo địa chỉ: <http://thuedientu.gdt.gov.vn>



1. Đăng ký: Cho phép NNT đăng ký tài khoản giao dịch điện tử với CQT, là tài khoản đăng nhập eTax.
2. Đăng nhập: NNT sử dụng tài khoản đã có đăng nhập để sử dụng dịch vụ.

**Lưu ý:** Đối với NNT đã sử dụng các dịch vụ iHTKK, NTĐT, hệ thống chuyển đổi tự động tài khoản sang eTax để NNT không phải đăng ký lại.



## **DỊCH VỤ THUẾ ĐIỆN TỬ (ETAX) – PHÂN HỆ NNT**

### **DOANH NGHIỆP**

---

❖ Tài khoản đăng nhập eTax: Một NNT có 3 loại tài khoản để đăng nhập hệ thống:

- **Tài khoản chính**
- **Tài khoản khai thuế**
- **Tài khoản nộp thuế**

Đối với NNT mới đăng ký sử dụng dịch vụ eTax lần đầu, hệ thống sẽ tự động cấp tài khoản chính tùy theo dịch vụ đăng ký.

Đối với NNT đã sử dụng dịch vụ iHTKK, chuyển đổi tự động sang hệ thống eTax sẽ có tài khoản chính và tài khoản khai thuế.

Đối với NNT đã sử dụng dịch vụ iHTKK và NTĐT, chuyển đổi tự động sang hệ thống eTax sẽ có tài khoản chính, tài khoản khai thuế và tài khoản nộp thuế.



# TÀI KHOẢN ĐĂNG NHẬP ETAX

## DOANH NGHIỆP

- **Tài khoản chính:** là tài khoản dùng để sử dụng tất cả các dịch vụ của eTax: quản lý tài khoản, quản lý doanh nghiệp, khai thuế, hoàn thuế, nộp thuế, tra cứu, quản lý và phân quyền tài khoản, hỏi đáp.

➤ Tên tài khoản chính: MST-QL (ví dụ: 0301519977-QL)

➤ Mật khẩu: là mật khẩu đăng nhập vào hệ thống Nộp thuế điện tử NNT đang sử dụng trên hệ thống NTĐT.

Trường hợp NNT chưa thực hiện nộp thuế điện tử hoặc quên mật khẩu, NNT có thể sử dụng chữ ký số để lấy mật khẩu tự động trên hệ thống.

Trường hợp NNT chưa thực hiện nộp thuế điện tử hoặc quên mật khẩu và *thay đổi chữ ký số mới* cần liên hệ CQT để được hỗ trợ (có giấy giới thiệu của doanh nghiệp).



# TÀI KHOẢN ĐĂNG NHẬP ETAX

## DOANH NGHIỆP

---

- ***Tài khoản chính:***

NNT tự đặt mật khẩu đăng nhập khi đăng ký sử dụng dịch vụ thuế điện tử lần đầu trên eTax.

Tùy theo yêu cầu quản lý của doanh nghiệp, người sử dụng có thể dùng tài khoản chính để phân quyền sử dụng các dịch vụ eTax như:

- + Tạo thêm nhóm người sử dụng và gán dịch vụ tương ứng được quyền truy cập với từng nhóm người sử dụng.
- + Tạo thêm tài khoản người sử dụng cho từng nhóm người sử dụng đã tạo.

Tóm lại, NTT dùng tài khoản chính để tạo thêm các loại tài khoản phụ như khai thuế và nộp thuế nếu có nhu cầu.



# TÀI KHOẢN ĐĂNG NHẬP ETAX

## DOANH NGHIỆP

- **Tài khoản khai thuế:** là tài khoản phụ dùng để sử dụng các dịch vụ đã được phân quyền sử dụng theo nhóm NSD được gán như Quản lý tài khoản, Khai thuế, Tra cứu, Hỏi đáp, Đăng ký bổ sung dịch vụ,...

➤ Tên tài khoản khai thuế: MST (ví dụ: 0301519977)

➤ Mật khẩu: là mật khẩu đăng nhập vào hệ thống khai thuế điện tử NNT đang sử dụng trên hệ thống [nhantokhai.gdt.gov.vn](http://nhantokhai.gdt.gov.vn)

Trường hợp NNT quên mật khẩu, NNT có thể sử dụng chữ ký số để lấy mật khẩu tự động trên hệ thống.



# TÀI KHOẢN ĐĂNG NHẬP ETAX

## DOANH NGHIỆP

- **Tài khoản nộp thuế:** là tài khoản phụ dùng để sử dụng các dịch vụ đã được phân quyền sử dụng theo nhóm NSD được gán như Quản lý tài khoản, Nộp thuế, Tra cứu, Hỏi đáp, Đăng ký bổ sung dịch vụ,...

➤ Tên tài khoản nộp thuế: MST-NT (ví dụ: 0301519977-NT)

➤ Mật khẩu: là mật khẩu đăng nhập vào hệ thống nộp thuế điện tử.

Trường hợp NNT quên mật khẩu, NNT có thể sử dụng chữ ký số để lấy mật khẩu tự động trên hệ thống.





## **DỊCH VỤ THUẾ ĐIỆN TỬ (ETAX) – PHÂN HỆ NNT DOANH NGHIỆP**

---

### ❖ Chữ ký số:

- Đối với dịch vụ Nộp thuế điện tử chỉ được đăng ký sử dụng 1 chữ ký số.
- Đối với dịch vụ Khai thuế điện tử cho phép đăng ký sử dụng nhiều chữ ký số.

Lưu ý: NNT dùng tài khoản chính để đăng ký chữ ký số cần sử dụng trên các dịch vụ.



# DỊCH VỤ THUẾ ĐIỆN TỬ (ETAX) – PHÂN HỆ NNT DOANH NGHIỆP

Các chức năng chính trên eTax – phân hệ NNT phần doanh nghiệp:



- **Quản lý tài khoản**
- Quản lý doanh nghiệp
- Khai thuế
- Nộp thuế
- Tra cứu
- Hỏi đáp



# DỊCH VỤ THUẾ ĐIỆN TỬ (ETAX) – PHÂN HỆ NNT DOANH NGHIỆP

## ❖ Quản lý tài khoản:




- Hỗ trợ người dùng thay đổi thông tin tài khoản đang sử dụng.
- Hỗ trợ thay đổi mật khẩu đăng nhập.
- Hỗ trợ thay đổi thông tin dịch vụ đang sử dụng khai thuế, nộp thuế, ngừng dịch vụ.
- Hỗ trợ tra cứu lịch sử đăng nhập của tài khoản.



## DỊCH VỤ THUẾ ĐIỆN TỬ (ETAX) – PHÂN HỆ NNT DOANH NGHIỆP

- Quản lý tài khoản\ TT tài khoản cá nhân: hiển thị thông tin tài khoản đang sử dụng, các tính năng được phân quyền thực hiện đồng thời hỗ trợ thay đổi thông tin tài khoản cá nhân như điện thoại, email, số CMT/Hộ chiếu.

 **Quản lý Tài khoản > TT tài khoản cá nhân**

### Thông tin Người dùng

Tên đăng nhập	0003020130-ql
Tên người dùng	CÔNG TY TNHH XÂY DỰNG THIÊN TỬ
Điện thoại	0999999994
E-mail	tyxaydinh@2019@gmail.com
Số CMT/Hộ chiếu	9999999994
Phòng/Ban	

Thay đổi

### Các tính năng sử dụng

<input checked="" type="checkbox"/>	<input checked="" type="checkbox"/>	Hỏi đáp
<input checked="" type="checkbox"/>	<input checked="" type="checkbox"/>	Quản lý Doanh nghiệp
<input checked="" type="checkbox"/>	<input checked="" type="checkbox"/>	Quản lý Tài khoản
<input checked="" type="checkbox"/>	<input checked="" type="checkbox"/>	Nộp thuế
<input checked="" type="checkbox"/>	<input checked="" type="checkbox"/>	Tra cứu
<input checked="" type="checkbox"/>	<input checked="" type="checkbox"/>	Khai Thuế
<input checked="" type="checkbox"/>	<input checked="" type="checkbox"/>	Hoàn thuế

Các chức năng đã được phân quyền sử dụng



# DỊCH VỤ THUẾ ĐIỆN TỬ (ETAX) – PHÂN HỆ NNT DOANH NGHIỆP

- Quản lý tài khoản\ Đổi mật khẩu đăng nhập: hỗ trợ thay đổi mật khẩu của tài khoản đang sử dụng.

Quản lý Tài khoản > [Đổi mật khẩu đăng nhập](#)

1 Nhập thông tin

2 Xác thực

3 Kết thúc

Mật khẩu cũ \*

Mật khẩu mới \*

Nhập lại mật khẩu mới \*

Tiếp tục

Thiết lập lại

**Ghi chú:**

- Mật khẩu phải có độ dài từ 6 đến 10 ký tự, không chứa ký tự khoảng trắng, không trùng tên đăng nhập.
- Mật khẩu phải có ít nhất một ký tự a->Z, 0->9 hoặc dấu gạch dưới.
- Mật khẩu phải có ít nhất 1 ký tự đặc biệt.
- Tránh thiết lập mật khẩu với những thông tin cá nhân như ngày tháng năm sinh, số CMT, số điện thoại....





## DỊCH VỤ THUẾ ĐIỆN TỬ (ETAX) – PHÂN HỆ NNT DOANH NGHIỆP

- Quản lý tài khoản\ Thay đổi thông tin dịch vụ: hỗ trợ thay đổi thông tin liên hệ của doanh nghiệp, thông tin về chữ ký số, thông tin về tài khoản ngân hàng

Quản lý Tài khoản > Thay đổi thông tin dịch vụ

① Nhập thông tin      ② Xác thực      ③ Kết thúc

**Thông tin người nộp thuế**

Mã số thuế	3603625790
Tên người nộp thuế	CÔNG TY TNHH XÂY DỰNG THIÊN TỬ
Địa chỉ	42 Quốc Lộ 22, Ấp Đồng Lân, Xã Bá Điểm, Huyện Hóc Môn, Hồ Chí Minh
Người đại diện theo pháp luật của người nộp thuế	Nguyễn Phước Thiện
Điện thoại *	0933909354
Email *	ctyxdthientu2019@gmail.com

Các dịch vụ được sử dụng: Nộp thuế điện tử, Khai thuế điện tử

**1 Thay đổi thông tin NNT**

1. Thông tin người nộp thuế\Thay đổi thông tin NNT: Cho phép NNT thay đổi thông tin liên hệ của doanh nghiệp gồm thông tin người đại diện theo pháp luật của người nộp thuế, điện thoại và email.





# DỊCH VỤ THUẾ ĐIỆN TỬ (ETAX) – PHÂN HỆ NNT DOANH NGHIỆP

**Dịch vụ - Nộp thuế điện tử**

Email: ctyxdthientu2019@gmail.com

2 **Thay đổi thông tin dịch vụ**

**Thông tin CKS**

Số serial	Tổ chức cấp	Ngày hết hạn	Hỗ trợ
54 01 01 10 a1 69 66 00 60 a4 c3 57 e3 67 44	CN=EFY-CA, OU=EFY-CA, O=V	27/10/2022	<a href="#">Xem chi tiết</a>

**Thông tin ngân hàng**

Tên ngân hàng	Tên chủ tài khoản	Số tài khoản	Trạng thái đăng kí
Ngân hàng TMCP Công thương V			Đã gửi sang NH

**Đăng ký bổ sung NH** **Đăng ký ngừng NH**

## 2. Dịch vụ - Nộp thuế điện tử:

- ✓ Thay đổi thông tin dịch vụ: đăng ký và thay đổi chữ ký số, địa chỉ email nhận thông báo thực hiện dịch vụ nộp thuế điện tử.
- ✓ Đăng ký bổ sung NH hoặc đăng ký ngừng NH: thực hiện đăng ký lần đầu và thay đổi thông tin ngân hàng thực hiện dịch vụ nộp thuế điện tử. Đăng ký ngừng thông tin tài khoản đã đăng ký.



# DỊCH VỤ THUẾ ĐIỆN TỬ (ETAX) – PHÂN HỆ NNT DOANH NGHIỆP

Dịch vụ - Khai thuế điện tử

Email ctyxdthientu2019@gmail.com

3 Thay đổi thông tin dịch vụ

Thông tin CKS

Số serial	Tổ chức cấp	Ngày hết hạn	Hỗ trợ
54 01 01 10 a1 69 66 00 60 a4 c3 57 e3 67 44	CN=EFY-CA, OU=EFY-CA, O=VI	27/10/2022	<a href="#">Xem chi tiết</a>

3. Dịch vụ - Khai thuế điện tử\ Thay đổi thông tin dịch vụ: đăng ký và thay đổi chữ ký số, địa chỉ email nhận thông báo trên dịch vụ khai thuế.



# DỊCH VỤ THUẾ ĐIỆN TỬ (ETAX) – PHÂN HỆ NNT

## DOANH NGHIỆP

- Quản lý tài khoản\ Đăng ký ngừng DV: hỗ trợ NNT đăng ký ngừng các dịch vụ khai thuế, nộp thuế đang sử dụng.

Quản lý Tài khoản > Đăng ký ngừng DV

① Nhập thông tin      ② Xác thực      ③ Kết thúc

**Danh sách dịch vụ đăng ký ngừng:**

- ☐ Nộp thuế điện tử (Lưu ý: Ngừng dịch vụ Nộp thuế sẽ ngừng tất cả các Ngân hàng đã đăng ký.)
- ☐ Khai thuế điện tử
- ☐ Tất cả dịch vụ (Nộp thuế + Khai thuế)

**Lý do ngừng dịch vụ:**



# DỊCH VỤ THUẾ ĐIỆN TỬ (ETAX) – PHÂN HỆ NNT DOANH NGHIỆP

- Quản lý tài khoản\ Lịch sử hoạt động: hiển thị lịch sử hoạt động của tài khoản đang sử dụng.

Quản lý Tài khoản > Lịch sử hoạt động

Người dùng

Tất cả

Loại Giao dịch

Tất cả

Trạng thái

Tất cả

Từ ngày

01/11/2019

Đến ngày

04/11/2019

Tra cứu

1 Trang 1/1 Trang /9 Giao dịch  Trang 

Xuất ra PDF Xuất ra excel



# DỊCH VỤ THUẾ ĐIỆN TỬ (ETAX) – PHÂN HỆ NNT DOANH NGHIỆP

Các chức năng chính trên eTax – phân hệ NNT phần doanh nghiệp:



- Quản lý tài khoản
- **Quản lý doanh nghiệp**
- Khai thuế
- Nộp thuế
- Tra cứu
- Hỏi đáp





# DỊCH VỤ THUẾ ĐIỆN TỬ (ETAX) – PHÂN HỆ NNT DOANH NGHIỆP

❖ Quản lý doanh nghiệp: tạo các nhóm người dùng và tài khoản phụ

Quản lý nhóm NSD

Quản lý NSD

Quản lý Doanh nghiệp > Quản lý nhóm NSD

Chọn	Tên nhóm	Phân quyền
<input type="radio"/>	Nộp thuế	<a href="#">Các tính năng sử dụng</a>
<input type="radio"/>	Kê khai	<a href="#">Các tính năng sử dụng</a>

Hiện thị

Thêm mới

Thay đổi

Xóa

Quản lý nhóm NSD

Quản lý NSD

Quản lý Doanh nghiệp > Quản lý NSD

Chọn	Tên đăng nhập	Tên người dùng	Phòng/Ban	Điện thoại	E-mail	Nhóm NSD
<input type="radio"/>	<a href="#">3603625790</a>	3603625790		<a href="#">0555565554</a>	<a href="#">ctyxuamien2679@gmail.com</a>	Kê khai
<input type="radio"/>	<a href="#">3603625790-nt</a>	3603625790-nt		<a href="#">0555767255</a>	<a href="#">hoangnuc00@gmail.com</a>	Nộp thuế

1 Trang 1/1 Trang /2 Giao dịch

Trang [Go](#)

Xuất ra PDF  Xuất ra excel

Hiện thị

Thêm mới

Thay đổi

Tạm ngừng

Kích hoạt

Cập nhật lại mật khẩu

Xóa





# DỊCH VỤ THUẾ ĐIỆN TỬ (ETAX) – PHÂN HỆ NNT DOANH NGHIỆP

Các chức năng chính trên eTax – phân hệ NNT phần doanh nghiệp:



- Quản lý tài khoản
- Quản lý doanh nghiệp
- Khai thuế
- Nộp thuế
- Tra cứu
- Hỏi đáp



# DỊCH VỤ THUẾ ĐIỆN TỬ (ETAX) – PHÂN HỆ NNT DOANH NGHIỆP

## ❖ Khai Thuế: nhóm dịch vụ khai thuế



- Hỗ trợ người dùng tra cứu nghĩa vụ kê khai
- Hỗ trợ đăng ký tờ khai cần nộp
- Kê khai trực tuyến
- Nộp tờ khai lập sẵn từ phần mềm hỗ trợ kê khai có định dạng xml
- Trình ký tờ khai
- Đăng ký địa bàn vắng lại
- Nộp tờ khai theo Thông tư 24



# DỊCH VỤ THUẾ ĐIỆN TỬ (ETAX) – PHÂN HỆ NNT DOANH NGHIỆP

- Khai Thuế\ Tra cứu nghĩa vụ kê khai:

**Khai Thuế > Tra cứu nghĩa vụ kê khai**

Mã số thuế: 3603625790  
Tên người nộp thuế: CÔNG TY TNHH XÂY DỰNG THIÊN TỬ

**Tra cứu**

**Kết quả tra cứu**

STT	Loại thuế	Loại NVKK	Kỳ bắt đầu	Kỳ kết thúc
1	03 - Thuế giá trị gia tăng (GTGT)	01GTGT_Q - Quý	Q3/2019	
2	05 - Thuế thu nhập doanh nghiệp (TNDN)	03TNDN - Năm	2019	
3	03 - Thuế giá trị gia tăng (GTGT)	01GTGT_Q - Quý	Q3/2019	
4	03 - Thuế giá trị gia tăng (GTGT)	01GTGT_Q - Quý	Q1/2019	Q2/2019
5	02 - Thuế thu nhập cá nhân - Khấu trừ (TNCN)	05KKTNCN - Năm	2018	2018
6	05 - Thuế thu nhập doanh nghiệp (TNDN)	03TNDN - Năm	2018	2018

**Lập Tờ Khai**


- Hiện thị nghĩa vụ thuế phải nộp của NNT từ nguồn dữ liệu của CQT.



# DỊCH VỤ THUẾ ĐIỆN TỬ (ETAX) – PHÂN HỆ NNT

## DOANH NGHIỆP

- Khai Thuế\ Đăng ký tờ khai: cho phép NNT đăng ký hoặc ngừng đăng ký các loại tờ khai nộp điện tử đến CQT.

 **Khai Thuế > Đăng ký tờ khai**

Danh sách tờ khai đã đăng ký nộp qua mạng


STT	Tờ khai	Loại kỳ kê khai	Kỳ bắt đầu	Chọn
<b>THUẾ GIÁ TRỊ GIA TĂNG</b>				
1	01/QTGT - Tờ khai thuế giá trị gia tăng (QTGT)	Kê khai theo quý	Q1/2019	<input type="checkbox"/>
<b>THUẾ THU NHẬP DOANH NGHIỆP</b>				
2	03/TNDN - Tờ khai quyết toán thuế TNDN	Kê khai theo năm	2019	<input type="checkbox"/>
<b>THUẾ THU NHẬP CÁ NHÂN</b>				
3	05/QT-TNCN - Tờ khai quyết toán thuế TNCN Dành cho tổ chức, cá nhân trả thu nhập chịu thuế từ tiền lương, tiền công cho cá nhân (TT92/1015)	Kê khai theo năm	2019	<input type="checkbox"/>
<b>BÁO CÁO TÀI CHÍNH</b>				
4	TT133_SieuNho - Bộ báo cáo tài chính dành cho doanh nghiệp siêu nhỏ (thông tư 133/2016/TT-BTC)	Kê khai theo năm	2019	<input type="checkbox"/>
<b>THUẾ MÔN BÀI</b>				
5	01/MBAI - Tờ khai lệ phí môn bài (NĐ139/2016)	Kê khai theo năm	2019	<input type="checkbox"/>
<b>THÔNG BÁO HÓA ĐƠN</b>				
6	TB01/AC_HDDT - Thông báo phát hành hóa đơn điện tử	Kê khai theo từng lần phát sinh	31/10/2019	<input type="checkbox"/>
<b>BÁO CÁO HÓA ĐƠN</b>				
7	BC26/AC - Báo cáo tình hình sử dụng hóa đơn	Kê khai theo quý	Q4/2019	<input type="checkbox"/>



# DỊCH VỤ THUẾ ĐIỆN TỬ (ETAX) – PHÂN HỆ NNT

## DOANH NGHIỆP

- Khai Thuế\ Kê khai trực tuyến: Hỗ trợ NNT lập, ký số và gửi một số tờ khai trực tiếp trên trang web mà NNT đã đăng ký nộp đến CQT, không cần dùng đến các phần mềm hỗ trợ kê khai thuế.

 **Khai Thuế > Kê khai trực tuyến**

Tờ khai

Cơ quan thuế

Loại tờ khai

Kỳ kê khai

01/GTGT - Tờ khai thuế giá trị gia tăng (GTGT)

Chi cục Thuế Huyện Hóc Môn

Tờ khai chính thức

Q3 2019

Tiếp tục >>

Một số  
loại tờ  
khai  
lập trực  
tuyến

THUẾ GIÁ TRỊ GIA TĂNG

01/GTGT - Tờ khai thuế giá trị gia tăng (GTGT)

THUẾ THU NHẬP DOANH NGHIỆP

03/TNDN - Tờ khai quyết toán thuế TNDN

THUẾ THU NHẬP CÁ NHÂN

05/QTT-TNCN - Tờ khai quyết toán thuế TNCN Dành cho tổ chức, cá nhân trả thu nhập chịu thuế từ tiền lương, tiền công cho cá nhân (TT92/1015)

BẢO CÁO TÀI CHÍNH

TT133\_SieuNho - Bộ báo cáo tài chính dành cho doanh nghiệp siêu nhỏ (thông tư 133/2016/TT-BTC)

THUẾ MÔN BÀI

01/MBAI - Tờ khai lệ phí môn bài (NĐ139/2016)

THÔNG BÁO HÓA ĐƠN

TB01/AC\_HDDT - Thông báo phát hành hóa đơn điện tử

BẢO CÁO HÓA ĐƠN

BC26/AC - Báo cáo tình hình sử dụng hóa đơn





## DỊCH VỤ THUẾ ĐIỆN TỬ (ETAX) – PHÂN HỆ NNT DOANH NGHIỆP

- Khai Thuế\ Nộp tờ khai XML: Hỗ trợ NNT ký và nộp file có định dạng xml kết xuất từ các phần mềm hỗ trợ kê khai đến CQT.

 Khai Thuế > Nộp tờ khai XML

**Nộp hồ sơ khai thuế định dạng XML**

*Sử dụng định dạng XML khi khai thuế qua mạng giúp giảm dung lượng lưu trữ, kiểm soát dữ liệu, tăng tốc độ hệ thống, tránh nghẽn mạng ... Đề nghị người nộp thuế tích cực chuyển sang dùng định dạng tờ khai XML khi kê khai và gửi tờ khai trên hệ thống Khai thuế qua mạng.*

**Cảnh báo: NNT phải gửi BCTC cùng với tờ khai 03/TNDN. Đề nghị NNT gửi BCTC trước khi gửi tờ khai 03/TNDN.**

Tờ khai:

- Lưu ý: Tờ khai cần nộp đã tồn tại trong danh sách Khai Thuế\ Đăng ký tờ khai. Nếu chưa tồn tại, NNT cần đăng ký tờ khai trước khi nộp.



# DỊCH VỤ THUẾ ĐIỆN TỬ (ETAX) – PHÂN HỆ NNT DOANH NGHIỆP

## ■ Khai Thuế\ Trình ký:

 Khai Thuế > Trình ký

Tệp tờ khai

- ✓ Cho phép người lập file dữ liệu gửi file dữ liệu tờ khai định dạng xml lên hệ thống eTax.
- ✓ Cho phép người thực hiện ký số vào thực hiện Ký và nộp tờ khai.

 Khai Thuế > Trình ký

Tệp tờ khai

Danh Sách Tờ Khai Trình Ký

STT	Tờ khai/Phụ lục	Kỳ tính thuế	Loại tờ khai	Lần nộp	Gửi phụ lục	Hủy bỏ
1	01/GTGT-Tờ khai thuế giá trị gia tăng (GTGT)	03/2018	Chính thức	5		





# DỊCH VỤ THUẾ ĐIỆN TỬ (ETAX) – PHÂN HỆ NNT DOANH NGHIỆP

- Khai Thuế\ Đăng ký địa bàn vắng lai: người nộp thuế đăng ký thêm CQT nơi phát sinh khoản thu.

Quản lý Tài khoản | Quản lý Doanh nghiệp | Hoàn thuế | **Khai Thuế** | Nộp thuế | Tra cứu

Tra cứu nghĩa vụ kê khai | Đăng ký tờ khai | Kê khai trực tuyến | Nộp tờ khai XML | Trình ký | **Đăng ký địa bàn vắng lai**

**Khai Thuế > Đăng ký địa bàn vắng lai**

**Đăng ký địa bàn vắng lai**

STT	Cơ quan thuế	Chọn
+ AN GIANG		
+ BÀ RIA - VŨNG TÀU		
+ BÌNH DƯƠNG		
+ BÌNH PHƯỚC		
+ BÌNH THUẬN		
+ BÌNH ĐỊNH		

[Đăng ký](#) [Quay lại](#)

- ✓ Sau khi đăng ký thành công, hệ thống cho phép thay đổi thông tin đã đăng ký và đăng ký tờ khai cần nộp tại địa bàn vắng lai.

**Khai Thuế > Đăng ký địa bàn vắng lai**

**Danh sách cơ quan thuế vắng lai đã đăng ký**

STT	Cơ quan thuế	<b>Đăng ký tờ khai</b>	Ngừng đăng ký
AN GIANG			
1	CHI CỤC THUẾ HUYỆN AN PHÚ		<input type="checkbox"/>

[Đăng ký thêm mới cơ quan thuế vắng lai](#) [Đăng ký ngừng cơ quan thuế vắng lai](#)



## DỊCH VỤ THUẾ ĐIỆN TỬ (ETAX) – PHÂN HỆ NNT DOANH NGHIỆP

- Khai Thuế\ Nộp tờ khai theo TT24: hỗ trợ nộp bộ báo cáo tài chính theo Thông tư 24/2017/TT-BTC và Thông tư 133/2016/TT-BTC theo bộ mẫu định dạng Excel có sẵn trên eTax.

 Khai Thuế > Nộp tờ khai TT24

**Nộp hồ sơ khai thuế định dạng Excel**  
Tải mẫu các bộ BCTC đáp ứng TT24

- + Bộ BCTC theo mẫu TT24
- + Bộ BCTC theo mẫu B01a của TT133
- + Bộ BCTC theo mẫu B01b của TT133

Tải mẫu các bộ BCTC cần nộp

Tên tờ khai: TT24/BCTC\_B01 - Bộ Báo cáo tài chính TT 24

Tệp tờ khai: B01-HTX-TT24\_BCTC.xlsx

Chọn tệp tờ khai

Chọn "Tệp tờ khai" chọn mẫu BCTC đáp ứng TT24 đã kê khai theo mẫu từ máy trạm

Ký điện tử Nộp tờ khai



# DỊCH VỤ THUẾ ĐIỆN TỬ (ETAX) – PHÂN HỆ NNT DOANH NGHIỆP

Các chức năng chính trên eTax – phân hệ NNT phần doanh nghiệp:



- Quản lý tài khoản
- Quản lý doanh nghiệp
- Khai thuế
- **Nộp thuế**
- Tra cứu
- Hỏi đáp



# DỊCH VỤ THUẾ ĐIỆN TỬ (ETAX) – PHÂN HỆ NNT DOANH NGHIỆP

## ❖ Nộp Thuế: nhóm dịch vụ nộp thuế




- Hỗ trợ người dùng lập giấy nộp tiền
- Hỗ trợ người dùng lập giấy nộp tiền nộp thay
- Phê duyệt giấy nộp tiền
- Tra cứu giấy nộp tiền
- Tra cứu thông báo
- Lập thư tra soát
- Tra cứu thư tra soát



# DỊCH VỤ THUẾ ĐIỆN TỬ (ETAX) – PHÂN HỆ NNT DOANH NGHIỆP

- Nộp thuế\ Lập giấy nộp tiền:
  - NNT chọn ngân hàng có tài khoản thực hiện trích tiền nộp thuế, lập nội dung của giấy nộp tiền.

 **Nộp thuế > Lập giấy nộp tiền**

Chọn ngân hàng nộp thuế

Danh sách ngân hàng hỗ trợ nộp thuế theo mẫu mới đáp ứng Thông tư số 84/2016/TT-BTC:

VCB, VTB, BIDV, AGR, MB, STB, TECH, ACB, CTBHN, SHB, SHINHAN, HSBC, VIB, LIENVIET, ABBANK, HDBANK, SCB, VPB, EXIM, MSB, PVB, SEABANK, OCB, TPB, DONGA, IVB, MIZUHOHN, SGBANK, SMBCHCM, NAMA, BTMUHCM, MIZUHOHCM, CTBHCM, NCB, BTMUHN, BANGKOKHCM, VIETBANK, KLB, SMBCHN, BANGKOKHN, VRB, OCEANBANK, WRBANK, BNPHCM, SIAM, BNPHN, PBB, DTB

Ngân hàng: \*

--- Chọn ngân hàng nộp --- ▼

Tiếp tục





# DỊCH VỤ THUẾ ĐIỆN TỬ (ETAX) – PHÂN HỆ NNT

## DOANH NGHIỆP

### ■ Nộp thuế\ Lập giấy nộp tiền:

- NNT có thể nhập trực tiếp các khoản nộp NSNN ở phần lưới dữ liệu “Chi tiết khoản nộp”.
- Nút “Truy vấn số thuế phải nộp” hỗ trợ kiểm tra thông tin “Cơ quan quản lý thu” và lấy thông tin chi tiết các khoản nợ thuế của NNT từ hệ thống sổ thuế của CQT đã được lọc theo “Cơ quan quản lý thu” và hiển thị chi tiết lên màn hình lưới dữ liệu “Chi tiết khoản nộp”. NSD có thể sửa, thiết lập lại dòng dữ liệu đã hiển thị.

**Truy vấn số thuế phải nộp**

STT	Nội dung các khoản nộp ngân sách (4)			Số tiền	Mã NDKT	Mã chương	
	Nội dung kinh tế	Kỳ thuế	Ghi chú				
1	Thuế thu nhập từ tiền lương, tiền công	01/2018		1.400.000	1001	175	Xoá

Tổng số kê tự hiện tại: 149/210  
Số tiền bằng chữ: MỘT TRIỆU BỐN TRĂM NGHÌN ĐỒNG

☐ Lưu thông tin giấy nộp tiền (Hỗ trợ hiển thị nhanh cho lần lập GNT tiếp theo)

Lưu thông tin GNT gần nhất

Xoá toàn bộ dữ liệu đã nhập

Thiết lập lại

Hoàn thành

Tổng tiền: 1.400.000 VND

Thêm dòng


Thêm dòng NDKT



# DỊCH VỤ THUẾ ĐIỆN TỬ (ETAX) – PHÂN HỆ NNT

## DOANH NGHIỆP

- Nộp thuế\ Lập giấy nộp tiền nộp thay :
  - Cho phép người nộp thuế lập mới GNT nộp thay cho một mã số thuế khác.
  - NNT chọn ngân hàng có tài khoản thực hiện trích tiền nộp thuế, lập nội dung nộp. Phần thông tin Người thụ hưởng nhập MST cần nộp thay.

 **Nộp thuế > Lập giấy nộp tiền nộp thay**

Chọn ngân hàng nộp thuế

Danh sách ngân hàng hỗ trợ nộp thuế theo mẫu mới đáp ứng Thông tư số 84/2016/TT-BTC:

VCB, VTB, BIDV, AGR, MB, STB, TECH, ACB, CTBHN, SHB, SHINHAN, HSBC, VIB, LIENVIET, ABBANK, HDBANK, SCB, VPB, EXIM, MSB, PVB, SEABANK, OCB, TPB, DONGA, IVB, MIZUHOHN, SGBANK, SMBCHCM, NAMA, BTMUHCM, MIZUHOHCM, CTBHCM, NCB, BTMUHN, BANGKOKHCM, VIETBANK, KLB, SMBCHN, BANGKOKHN, VRB, OCEANBANK, WRBANK, BNPHCM, SIAM, BNPHN, PBB, DTB

Ngân hàng: \*

--- Chọn ngân hàng nộp ---

Tiếp tục





# DỊCH VỤ THUẾ ĐIỆN TỬ (ETAX) – PHÂN HỆ NNT

## DOANH NGHIỆP

- Nộp thuế\ Phê duyệt giấy nộp tiền:
  - Cho phép người thực hiện ký số vào lựa chọn và thực hiện “Ký và nộp” giấy nộp tiền trong trường hợp người lập giấy nộp tiền đã chọn “Trình ký” tại chức năng Nộp thuế\ Lập giấy nộp tiền hoặc Lập giấy nộp tiền nộp thay.

STT	Người lập	Ngày lập	Mã số thuế	Cơ quan thu	Kho bạc nhà nước	Ngân hàng	Tải khoản trích nợ	Số tiền	Loại tiền	Trạng thái
10	0100231226-999-ql	23/10/2018 10:21	0100231226-999	Cục Thuế Thành phố Hà Nội	VP KBNN Hà Nội	Ngân hàng TMCP Công thương Việt Nam	111111111	10,000	VND	Đã trình ký

Chọn dòng cần Ký và Nộp, nhấn nút **Hiện thị**

Phân danh cho NNT ghi khi nộp tiền vào NSNN			Phân danh cho NH ủy nhiệm thu/KBNN ghi khi thu tiền (*)	
STT	Nội dung các khoản nộp NS (4)	Số tiền	Mã NDKT	Mã chương
1	Thuế thu nhập từ tiền lương, tiền công; Kỳ 01/2016; Ghi chú: f	10,000	1001	026
Tổng tiền		10,000		

Tổng số tiền ghi bằng chữ: MƯỜI NGHÌN ĐỒNG

PHÂN DÀNH CHO KBNN GHI KHI HẠCH TOÁN	
Mã CQ thu: .....	Nợ TK: .....
Mã ĐBHC: .....	Có TK: .....
Mã nguồn NSNN: .....	

ĐỐI TƯỢNG NỘP TIỀN		NGÂN HÀNG (KBNN)	
Ngày.....Tháng.....Năm.....	Ngày.....Tháng.....Năm.....		
Người nộp tiền	Kế toán trưởng (5)	Kế toán	Kế toán tr. ờng
	Thủ trưởng (5)		

Chọn chức năng cần thực hiện

Ký và nộp | Từ chối | Quay lại | In GNT



# DỊCH VỤ THUẾ ĐIỆN TỬ (ETAX) – PHÂN HỆ NNT

## DOANH NGHIỆP

- Nộp thuế\ Tra cứu giấy nộp tiền: Hỗ trợ tra cứu danh sách giấy nộp tiền đã gửi đến CQT.

 **Nộp thuế > Tra cứu giấy nộp tiền**

Số tham chiếu/ Mã giao dịch

Số chứng từ ngân hàng

Ngày lập GNT từ ngày

Ngày gửi GNT từ ngày

Ngày nộp thuế từ ngày

Ngân hàng

Loại tiền

Tổng tiền nộp thuế từ

Trạng thái

06/11/2019

dd/MM/yyyy

dd/MM/yyyy

--Tất cả--

--Tất cả--

--Tất cả--

Số giấy nộp tiền

Đến ngày

Đến ngày

Đến ngày

Số tài khoản

Đến

dd/MM/yyyy

dd/MM/yyyy

dd/MM/yyyy

Tra cứu

1 Trang 1/1. Có 3 bản ghi. Đến trang

Go

STT	Mã giao dịch	Số giấy nộp tiền	Số tiền	Trạng thái	Số chứng từ	Ngày lập GNT	M
1	11220180000299006	<a href="#">000000100231226-99904201865670</a>	1,400,000	Đã gửi GNT		04/04/2018 14:32:17	04/0
2		<a href="#">000000100231226-99904201865669</a>	1,400,000	Đã lập GNT		04/04/2018 14:31:55	
3		<a href="#">000000100231226-99904201865473</a>	6.545	Bị từ chối phê duyệt		04/04/2018 05:34:32	


<

>



# DỊCH VỤ THUẾ ĐIỆN TỬ (ETAX) – PHÂN HỆ NNT DOANH NGHIỆP

- Nộp thuế\ Tra cứu thông báo: Hỗ trợ tra cứu tất cả các loại thông báo.

 **Nộp thuế > Tra cứu thông báo**

Mã giao dịch

Cơ quan thông báo

Loại thông báo

Ngày thông báo từ ngày \*

--Tất cả--

--Tất cả--

06/11/2019

Ngày thông báo đến ngày

06/11/2019

**Tra cứu**

--Tất cả--

Tài khoản giao dịch thuế điện tử (đăng ký, đăng ký bổ sung - thông báo bước 1)

V/v Thông báo tiếp nhận hồ sơ xác nhận số thuế đã nộp ngân sách

V/v Tài khoản giao dịch thuế điện tử (thay đổi thông tin – thông báo bước 1)

V/v Tài khoản giao dịch thuế điện tử (xác nhận ngừng sử dụng dịch vụ NTDT)

V/v Xác nhận ngừng sử dụng dịch vụ nộp thuế điện tử qua NHTM

V/v Xác nhận trạng thái Giấy nộp tiền

V/v Xác nhận trạng thái giao dịch của CQT

V/v Xác nhận trạng thái giao dịch tra soát điện tử

V/v: Tài khoản giao dịch thuế điện tử

1 Trang 1/1. Có 4 bản ghi. Đến trang

STT	CQ thông báo	Mã giao dịch	Loại thông báo	Số thông báo
1	Cơ quan thuế	11220180000299006	V/v Xác nhận trạng thái giao dịch của CQT	NTDT010023122699904042018143640859
2	Cơ quan thuế	11220180000298771	V/v: Tài khoản giao dịch thuế điện tử	NTDT01002312269990404201812540644
3	Cơ quan thuế	11220180000298741	V/v: Tài khoản giao dịch thuế điện tử	NTDT010023122699904042018123122110
4	Cơ quan thuế	11220180000298456	V/v: Tài khoản giao dịch thuế điện tử	NTDT010023122699904042018093830700



## DỊCH VỤ THUẾ ĐIỆN TỬ (ETAX) – PHÂN HỆ NNT DOANH NGHIỆP

- Nộp thuế\ Lập thư tra soát: Hỗ trợ NNT lập thư tra soát điều chỉnh lại nội dung sai sót đã lập trên giấy nộp tiền khi hình thức nộp NSNN bằng Tiền mặt, Chuyển khoản hoặc Nộp thuế điện tử.

**Nộp thuế > Lập thư tra soát:**

**Thông tin người nộp thuế:**

Tên cá nhân/ đơn vị: [Tên cá nhân/ đơn vị]  
Mã số thuế: [Mã số thuế]  
Địa chỉ: [Địa chỉ]  
Quận/Huyện: [Huyện Hóc Môn] Tỉnh/TP: [Hồ Chí Minh]  
Cơ quan thuế: [Chi cục Thuế Huyện Hóc Môn]

**Thực hiện nộp tiền vào NSNN bằng hình thức:**

Tiền mặt ☐ Chuyển khoản ☐ Nộp thuế điện tử ☒ **Tìm chứng từ**

**Thông tin khoản nộp:**

Mã giao dịch/Số tham chiếu: [Mã giao dịch/Số tham chiếu]  
Loại tiền: VND ☒ USD ☐  
Đã được NH: [Lựa chọn] hoặc KBNN: [Lựa chọn]  
Trích-TK số: [Lựa chọn]  
Số tiền: [Số tiền] VND  
Bảng chữ: [Bảng chữ]  
Đổ nộp vào: TK thu NSNN(TK 7111): ☒ TK thu hồi hoàn (TK 8993): [TK thu hồi hoàn (TK 8993)]  
Nộp cho KBNN: Tỉnh/TP: [79TTT - Thành phố Hồ Chí Minh] KBNN: [0124 - KBNN Hóc Môn - TP Hồ Chí Minh]  
Mở tại NH ủy nhiệm thu: [Lựa chọn]

✓ Lưu ý:

Đối với hình thức nộp tiền là Nộp thuế điện tử, hệ thống hỗ trợ “Tìm chứng từ” đã nộp cần điều chỉnh.

Đối với hình thức nộp bằng Tiền mặt hoặc Chuyển khoản phải có chứng từ/tài liệu đính kèm với file định dạng jpg, png, pdf tối đa 5MB.





## DỊCH VỤ THUẾ ĐIỆN TỬ (ETAX) – PHÂN HỆ NNT DOANH NGHIỆP

- Nộp thuế\ Tra cứu thư tra soát: Tra cứu lại các thư tra soát đã lập. NNT có thể theo dõi trạng thái của thư tra soát bao gồm đã lập, tiếp nhận thành công, đã trả lời và tiếp nhận không thành công đồng thời tải chi tiết thông tin xử lý thư tra soát.

**Nộp thuế > Tra cứu thư tra soát**

Cơ quan thuế

-----TỔNG CỤC THUẾ VÀ CÁC CƠ QUAN THUẾ TRỰC THUỘC-----

Số tra soát

Trạng thái

---Chọn---

Ngày lập TS từ ngày

01/11/2018

Đến ngày

dd/MM/yyyy

Ngày gửi TS từ ngày

dd/MM/yyyy

Đến ngày

dd/MM/yyyy

Tra cứu

1 2 Trang 1/2. Có 16 bản ghi. Đến trang

hiệu/Số GNT	Số chứng từ	Ngày gửi	Ngày trả KQ	Cơ quan thuế	Trạng thái	Kết quả	#
	34534534			Chi cục thuế quận Hoàn Kiếm	Đã lập		Xóa  Chi tiết  Tải về Tải file đính kèm
	34534534			Cục thuế Thành phố Hà Nội	Đã lập		Xóa  Chi tiết  Tải về Tải file đính kèm
	3224	08/10/2019		Cục thuế Thành phố Hà Nội	Tiếp nhận thành công		Chi tiết  Tải về Tải file đính kèm
373473743	56842123			Cục thuế Thành phố Hà Nội	Đã lập		Xóa  Chi tiết  Tải về Tải file đính kèm
	55555			Chi cục Thuế Thành phố Lào Cai	Đã lập		Xóa  Chi tiết  Tải về Tải file đính kèm
	ddd			Chi cục thuế huyện Bảo Thắng	Đã lập		Xóa  Chi tiết  Tải về Tải file đính kèm



# DỊCH VỤ THUẾ ĐIỆN TỬ (ETAX) – PHÂN HỆ NNT DOANH NGHIỆP

Các chức năng chính trên eTax – phân hệ NNT phần doanh nghiệp:

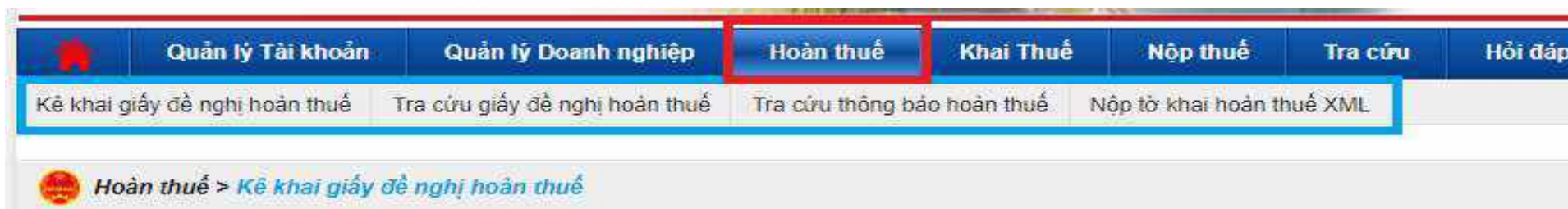


- Quản lý tài khoản
- Quản lý doanh nghiệp
- Khai thuế
- Nộp thuế
- Tra cứu
- Hỏi đáp
- Hoàn thuế



## DỊCH VỤ THUẾ ĐIỆN TỬ (ETAX) – PHÂN HỆ NNT DOANH NGHIỆP

- ❖ Hoàn thuế: đối với các doanh nghiệp thuộc danh sách hoàn thuế điện tử, hệ thống eTax sẽ hiển thị chức năng Hoàn thuế



- Kê khai trực tuyến giấy đề nghị hoàn thuế mẫu 01/ĐNHT
- Tra cứu giấy đề nghị hoàn đã lập
- Tra cứu thông báo hoàn thuế
- Nộp tờ khai hoàn thuế XML







# DỊCH VỤ THUẾ ĐIỆN TỬ (ETAX) – PHÂN HỆ NNT

## DOANH NGHIỆP

- ❖ Hoàn thuế \Tra cứu giấy đề nghị hoàn thuế: Tra cứu danh sách giấy đề nghị hoàn NNT đã gửi đến CQT và thông báo xử lý hồ sơ tại cột Thông báo.

Quản lý Tài khoản | Quản lý Doanh nghiệp | **Hoàn thuế** | Khai Thuế | Nộp thuế | Tra cứu

Kê khai giấy đề nghị hoàn thuế | **Tra cứu giấy đề nghị hoàn thuế** | Tra cứu thông báo hoàn thuế

Hoàn thuế > Tra cứu giấy đề nghị hoàn thuế

Tra cứu giấy đề nghị hoàn

Giấy đề nghị hoàn: 01/ĐNHT - Giấy đề nghị hoàn trả khoản thu ngân sách nhà nước

Mã giao dịch:

Ngày nộp từ ngày:  Đến ngày:

Kỳ hoàn thuế từ kỳ: 1 Đến kỳ: 1

**Tra cứu**

Hoàn thuế > Tra cứu giấy đề nghị hoàn thuế

Tra cứu thông báo hoàn thuế

STT	Số thông báo/Mã giao dịch VAN	Thông báo	Ngày gửi
1	0110094117633/2018/TB-TĐT	V/v: Tiếp nhận hồ sơ hoàn thuế điện tử	10/01/2018 09:41:05



# DỊCH VỤ THUẾ ĐIỆN TỬ (ETAX) – PHÂN HỆ NNT

## DOANH NGHIỆP

- ❖ Hoàn thuế \Tra cứu giấy đề nghị hoàn thuế: Chức năng còn hỗ trợ gửi bổ sung tài liệu tại cột “**Hồ sơ gửi kèm/Hồ sơ bổ sung điều chỉnh**”.

**Tra cứu giấy đề nghị hoàn**

Giấy đề nghị hoàn

01/ĐNHT - Giấy đề nghị hoàn trả khoản thu ngân sách nhà nước

Mã giao dịch

Ngày nộp từ ngày

Kỳ hoàn thuế từ kỳ

Đến ngày

Đến kỳ

Tra cứu

1 Trang 1/1. Có 4 bản ghi. Đến trang

**Kết quả tra cứu**

STT	Mã giao dịch	Giấy đề nghị hoàn	Kỳ hoàn thuế		Hồ sơ gửi kèm/Hồ sơ bổ sung điều chỉnh	Loại giấy đề nghị hoàn	Số tiền đề nghị hoàn
			Từ kỳ	Đến kỳ			
1.	11220180000081774	01/ĐNHT-Giấy đề nghị hoàn trả khoản thu ngân sách nhà nước				Chính thức	
	11220180000081774	Hồ sơ gửi kèm đề nghị hoàn thuế					
2.	11220180000081655	01/ĐNHT-Giấy đề nghị hoàn trả khoản thu ngân sách nhà nước				Chính thức	
3.	11220170000060509	01/ĐNHT-Giấy đề nghị hoàn trả khoản thu ngân sách nhà nước	06/2016	06/2016		Chính thức	



# DỊCH VỤ THUẾ ĐIỆN TỬ (ETAX) – PHÂN HỆ NNT

## DOANH NGHIỆP

- ❖ Hoàn thuế \Tra cứu thông báo hoàn thuế: NNT tra cứu các thông báo hoàn thuế nhận từ CQT.

Quản lý Tài khoản

Quản lý Doanh nghiệp

Hoàn thuế

Khai Thuế

Nộp thuế

Tra cứu

Kê khai giấy đề nghị hoàn thuế

Tra cứu giấy đề nghị hoàn thuế

Tra cứu thông báo hoàn thuế

Hoàn thuế > Tra cứu thông báo hoàn thuế

Mã giao dịch

Loại thông báo

--Tất cả--

Ngày gửi từ ngày

dd/MM/yyyy

đến ngày

dd/MM/yyyy

Tra cứu

1 Trang 1/1. Có 6 bản ghi. Đến trang

Go

Kết quả tra cứu


STT	Số thông báo	Mã giao dịch	Thông báo	Ngày gửi	Tải về
1	0110094117633/2018/TB-TĐT	11220180000081774	V/v: Tiếp nhận hồ sơ hoàn thuế điện tử	10/01/2018 09:41:05	
2	0110091241394/2018/TB-TĐT	11220180000081655	V/v: Tiếp nhận hồ sơ hoàn thuế điện tử	10/01/2018 09:13:34	
3	0102110351342/2018/TB-TĐT	11220180000066344	V/v: Tiếp nhận hồ sơ hoàn thuế điện tử	02/01/2018 11:03:39	
4	1226103142509/2017/TB-TĐT	11220170000060509	V/v: Tiếp nhận hồ sơ hoàn thuế điện tử	26/12/2017 10:31:31	
5	1207161943603/2017/TB-TĐT	11220170000043321	05/QTr-HT Thông báo tạm dừng giải quyết hồ sơ hoàn thuế	07/12/2017 10:19:56	
6	1124180630527/2017/TB-TĐT	11220170000043321	V/v: Tiếp nhận hồ sơ hoàn thuế điện tử	24/11/2017 00:00:00	





## DỊCH VỤ THUẾ ĐIỆN TỬ (ETAX) – PHÂN HỆ NNT DOANH NGHIỆP

- ❖ Hoàn thuế \Nộp tờ khai hoàn thuế XML: hỗ trợ NNT gửi mẫu 01/ĐNHT được lập từ phần mềm hỗ trợ kê khai dưới định dạng file xml.

 Hoàn thuế > **Nộp tờ khai hoàn thuế XML**

**Nộp hồ sơ khai thuế định dạng XML**

Sử dụng định dạng XML khi khai thuế qua mạng giúp giảm dung lượng lưu trữ, kiểm soát dữ liệu, tăng tốc độ hệ thống, tránh nghẽn mạng ... Đề nghị người nộp thuế tích cực chuyển sang dùng định dạng tờ khai XML khi kê khai và gửi tờ khai trên hệ thống Khai thuế qua mạng.

Tờ khai

Chọn tệp tờ khai

Ký điện tử

Nộp tờ khai





# DỊCH VỤ THUẾ ĐIỆN TỬ (ETAX) – PHÂN HỆ NNT DOANH NGHIỆP

Các chức năng chính trên eTax – phân hệ NNT phần doanh nghiệp:



- Quản lý tài khoản
- Quản lý doanh nghiệp
- Khai thuế
- Nộp thuế
- **Tra cứu**
- Hỏi đáp





# DỊCH VỤ THUẾ ĐIỆN TỬ (ETAX) – PHÂN HỆ NNT DOANH NGHIỆP

❖ Tra cứu: hỗ trợ NNT tra cứu thông tin

	Quản lý Tài khoản	Quản lý Doanh nghiệp	Khai Thuế	Nộp thuế	<b>Tra cứu</b>	Hỏi đáp
Thông báo nộp thuế	Thông báo khai thuế	Tờ khai	Số thuế còn phải nộp	Thông tin nghĩa vụ	Thông báo thuế khác	

- Tra cứu thông báo nộp thuế
- Tra cứu thông báo khai thuế
- Tra cứu tờ khai
- Tra cứu số thuế còn phải nộp
- Tra cứu thông tin nghĩa vụ
- Tra cứu thông báo thuế khác



# DỊCH VỤ THUẾ ĐIỆN TỬ (ETAX) – PHÂN HỆ NNT DOANH NGHIỆP

## ■ Tra cứu\ Thông báo nộp thuế:

**Tra cứu > Thông báo nộp thuế**

Mã giao dịch:

Cơ quan thông báo:

Loại thông báo:

Ngày thông báo từ ngày \*:  Ngày thông báo đến ngày:

1 Trang 1/1. Có 4 bản ghi. Đến trang:

Mã hiệu chứng từ	Số thông báo	Ngày nộp thuế	Trạng thái	Ngày thông báo	Tên thông báo	Tên cơ quan thông báo	
	NTDT360362579000031102019195928137			2019-10-31 20:02:46.0	V/v: Tài khoản giao dịch thuế điện tử	Cơ quan thuế	<a href="#">Chi tiết</a>   <a href="#">Tải về</a>

**-Tất cả-**

- Tài khoản giao dịch thuế điện tử (đăng ký, đăng ký bổ sung - thông báo bước 1)
- V/v Thông báo tiếp nhận hồ sơ xác nhận số thuế đã nộp ngân sách
- V/v Tài khoản giao dịch thuế điện tử (thay đổi thông tin - thông báo bước 1)
- V/v Tài khoản giao dịch thuế điện tử (xác nhận ngừng sử dụng dịch vụ NTDT)
- V/v Xác nhận ngừng sử dụng dịch vụ nộp thuế điện tử qua NHTM
- V/v Xác nhận trạng thái Giấy nộp tiền
- V/v Xác nhận trạng thái giao dịch của CQT
- V/v Xác nhận trạng thái giao dịch tra soát điện tử
- V/v: Tài khoản giao dịch thuế điện tử


✓ Tra cứu các loại thông báo nộp thuế, CQT đã gửi cho NNT.



# DỊCH VỤ THUẾ ĐIỆN TỬ (ETAX) – PHÂN HỆ NNT

## DOANH NGHIỆP

- Tra cứu\ Thông báo khai thuế: Tra cứu các loại thông báo khai thuế CQT đã gửi cho NNT

 **Tra cứu > Thông báo khai thuế**

Loại thông báo

--Tất cả--

Mã giao dịch

Ngày gửi từ ngày

01/01/2019

Đến ngày

05/11/2019

Tra cứu

1 Trang 1/1. Có 5 bản ghi. Đến trang.

Kết quả tra cứu

STT	Số thông báo	Mã giao dịch	Thông báo	Ngày gửi	Tải về
1	10120190123127804	10620190276345035	V/v: Chấp nhận/Không chấp nhận về việc nộp hồ sơ khai thuế điện tử	02/05/2019 23:46:37	
2	10120190123055878	10620190276345035	V/v: Tiếp nhận hồ sơ khai thuế điện tử	02/05/2019 21:32:06	



# DỊCH VỤ THUẾ ĐIỆN TỬ (ETAX) – PHÂN HỆ NNT

## DOANH NGHIỆP

- Tra cứu\ Tờ khai: tra cứu thông tin tờ khai NNT đã nộp đến CQT

**Tra cứu > Tờ khai**

Tờ khai:

Mã giao dịch:

Ngày nộp từ ngày:  Đến ngày:

1 Trang 1/1. Có 2 bản ghi. Đến trang

**Kết quả tra cứu**

Kỳ tính thuế	Loại tờ khai	Lần nộp	Lần bổ sung	Ngày nộp	Gửi phụ lục	Nơi nộp	Trạng thái	Tải thông báo
Q1/2019	Chính thức	1		02/05/2019 21:32:06		Huyện Nhơn Trạch - Chi cục Thuế khu vực Long Thành - Nhơn Trạch	Cơ quan thuế chấp nhận hồ sơ khai thuế điện tử của NNT	<a href="#">Thông báo</a>
2019	Chính thức	1		21/03/2019 07:45:32		Huyện Nhơn Trạch - Chi cục Thuế khu vực Long Thành - Nhơn Trạch	Cơ quan thuế chấp nhận hồ sơ khai thuế điện tử của NNT	<a href="#">Thông báo</a>

✓ NNT có thể tra cứu các loại thông báo liên quan đến tờ khai tại cột Tải thông báo.



## DỊCH VỤ THUẾ ĐIỆN TỬ (ETAX) – PHÂN HỆ NNT DOANH NGHIỆP

- Tra cứu\ Số thuế còn phải nộp: hỗ trợ NNT tra cứu số thuế còn phải nộp theo tháng lập bộ từ nguồn dữ liệu hệ thống CQT.

Tra cứu > Số thuế còn phải nộp

Kỳ tính thuế

04/2019

Loại thuế

--Tất cả--

Tra cứu

Đây là số liệu của tháng 04/2019 trạng thái Khóa sổ

STT	Cơ quan thuế	Mã chương	Nội dung kinh tế	Số tiền	Loại	Loại tiền
1	Huyện Nhơn Trạch - Chi cục Thuế khu vực Long Thành - Nhơn Trạch	755	4944	18,600	Số còn phải nộp chuyển kỳ sau	VND
2	Huyện Nhơn Trạch - Chi cục Thuế khu vực Long Thành - Nhơn Trạch	755	2863	2,000,000	Số còn phải nộp chuyển kỳ sau	VND





## DỊCH VỤ THUẾ ĐIỆN TỬ (ETAX) – PHÂN HỆ NNT

### DOANH NGHIỆP

- Tra cứu\ Thông tin nghĩa vụ: hỗ trợ NNT tra cứu nghĩa vụ thuế phát sinh trên tờ khai, trên các quyết định của CQT, giấy nộp tiền do NNT đã nộp.

Tra cứu > Thông tin nghĩa vụ

Từ ngày01/05/2019

Đến ngày05/11/2019

Thông tin nghĩa vụ--Tất cả--

Tra cứu

STT	Kỳ hạch toán	Cơ quan thuế	Tiểu mục	Diễn giải	Hạn nộp	Số tiền	Loại tiền
1	Tháng 7/2019	Huyện Nhơn Trạch - Chi cục Thuế khu vực Long Thành - Nhơn Trạch	2863	Số thuế trên giấy nộp tiền ngày 30/07/2019		-2,000,000.00	VND
2	Tháng 7/2019	Huyện Nhơn Trạch - Chi cục Thuế khu vực Long Thành - Nhơn Trạch	4944	Số thuế trên giấy nộp tiền ngày 30/07/2019		-73,200.00	VND
3	Tháng 8/2019	Huyện Nhơn Trạch - Chi cục Thuế khu vực Long Thành - Nhơn Trạch	4944	Số thuế trên giấy nộp tiền ngày 01/08/2019		-18,000.00	VND

Ghi chú

Dữ liệu trên được kết xuất tự động từ hệ thống. Trường hợp Người Nộp thuế thấy có sai lệch vui lòng liên hệ với Cơ quan thuế quản lý để kiểm tra và xử lý.

✓ Lưu ý: Thời gian tra cứu từ ngày..đến ngày trong khoảng 6 tháng.



# DỊCH VỤ THUẾ ĐIỆN TỬ (ETAX) – PHÂN HỆ NNT DOANH NGHIỆP

## ■ Tra cứu\ Thông báo thuế khác:

✓ Hỗ trợ tra cứu các thông báo khác  
CQT đã gửi cho NNT

Tra cứu > Thông báo thuế khác

Cơ quan gửi:

Loại thông báo:

Số thông báo:

Từ ngày thông báo:  Đến ngày:

Không tìm thấy kết quả tra cứu.

-----CHỌN LOẠI THÔNG BÁO-----

CHỌN LOẠI THÔNG BÁO

- Biên bản công bố quyết định thanh tra (kiểm tra)
- Biên bản khám nơi cất giấu tài liệu liên quan đến hành vi trốn thuế, gian lận thuế
- Biên bản kiểm kê kiểm kê tài sản liên quan đến hành vi trốn thuế, gian lận thuế
- Biên bản làm việc về việc cung cấp thông tin
- Biên bản làm việc về việc giải trình, bổ sung thông tin, tài liệu
- Biên bản thanh lý hợp đồng ủy nhiệm thu thuế
- Biên bản thanh tra (kiểm tra)
- Biên bản trả lại tiền, đồ vật, giấy phép bị tạm giữ
- Biên bản tạm giữ tài liệu, tang vật liên quan đến hành vi trốn thuế, gian lận thuế
- Báo cáo quyết toán sử dụng biên lai thuế
- Báo cáo tiến độ thực hiện thanh tra
- Báo cáo tình hình thu nộp thuế theo hợp đồng ủy nhiệm thu
- Hợp đồng ủy nhiệm thu thuế
- Kết luận thanh tra thuế
- Quyết định miễn tiền chậm nộp
- Quyết định về việc bãi bỏ quyết định kiểm tra thuế
- Quyết định về việc chấp nhận hồ sơ gia hạn nộp thuế
- Quyết định về việc gia hạn thời hạn thanh tra (kiểm tra) thuế
- Quyết định về việc kiểm kê tài sản liên quan đến hành vi trốn thuế, gian lận thuế



# DỊCH VỤ THUẾ ĐIỆN TỬ (ETAX) – PHÂN HỆ NNT DOANH NGHIỆP

Các chức năng chính trên eTax – phân hệ NNT phần doanh nghiệp:



- Quản lý tài khoản
- Quản lý doanh nghiệp
- Khai thuế
- Nộp thuế
- Tra cứu
- **Hỏi đáp**



# DỊCH VỤ THUẾ ĐIỆN TỬ (ETAX) – PHÂN HỆ NNT

## DOANH NGHIỆP

- Hỏi đáp:
  - Kênh kết nối trao đổi 2 chiều giữa NNT và CQT.
  - Hỗ trợ NNT gửi các vướng mắc gửi đến CQT để được trợ giúp và giải đáp.

**Hỏi đáp > Hỏi đáp**

**1 Nhập Thông tin**

**Chọn "Loại câu hỏi"**

Tên đăng nhập: 0100231226-999  
Mã CQT: 22301  
Loại câu hỏi: Thuế nhà đất  
Chủ đề: Chính sách lệ phí trước bạ khi chuyển nhượng  
Nội dung: Chính sách lệ phí trước bạ khi chuyển nhượng  
File tải: Chọn tệp (Không có tệp nào được chọn)  
(Loại file hợp lệ: DOC|DOCX|XLS|XLSX|JPG|PNG|PDF)

**2 Xác thực**

Mã số thuế: 0100231226-999  
Tên CQT: Chi cục Thuế Thành phố Bắc Ninh  
Ngày gửi: 18/07/2018

**3 Kết thúc**

**Nhập nội dung câu hỏi**

**Chọn tệp đính kèm (nếu có)**

Tiếp tục Trở lại

**Ghi chú:**

- Chức năng này hỗ trợ Khách hàng gửi các đơn yêu cầu đến Cơ quan thuế.





## DỊCH VỤ THUẾ ĐIỆN TỬ (ETAX) – PHÂN HỆ NNT DOANH NGHIỆP

- Hỏi đáp:
  - Câu hỏi gửi thành công đến CQT sẽ có trạng thái “Đã gửi”.
  - Nhấn nút “Xem” trong cột Chi tiết để xem nội dung câu hỏi hoặc câu trả lời từ CQT, nếu câu hỏi có trạng thái “Đã phản hồi”.

Hỏi đáp > Hỏi đáp

Mã CQT *	22301	Lựa chọn	Tên CQT	Chi cục Thuế Thành phố Bắc Ninh	
Loại câu hỏi	---Chọn---			Trạng thái	---Chọn---
Từ ngày	18/07/2018		Đến ngày	18/07/2018	

[Tra cứu](#) [Tạo mới](#)

1 Trang 1/1. Có 1 bản ghi. Đến trang  [Go](#)

Mã CQT	Tên CQT	Email	Số điện thoại	Chủ đề	Ngày hỏi	Ngày trả lời	Trạng thái	Chi tiết
22301	Chi cục Thuế Thành phố Bắc Ninh	emaildaotao@gmail.com.vn	0976444123	Chính sách lệ phí trước bạ khi chuyển nhượng đất ở ?	18/07/2018		Đã gửi	<a href="#">Xem</a>

**Ghi chú:**

- Khi Quý khách có những thông tin cần giải đáp vui lòng gửi yêu cầu trên mục "Hỏi đáp" này.
- Quý khách kiểm tra mục "Hỏi đáp" thường xuyên để nhận phản hồi và thông báo của Cơ quan thuế.





---

TRÂN TRỌNG CẢM ƠN